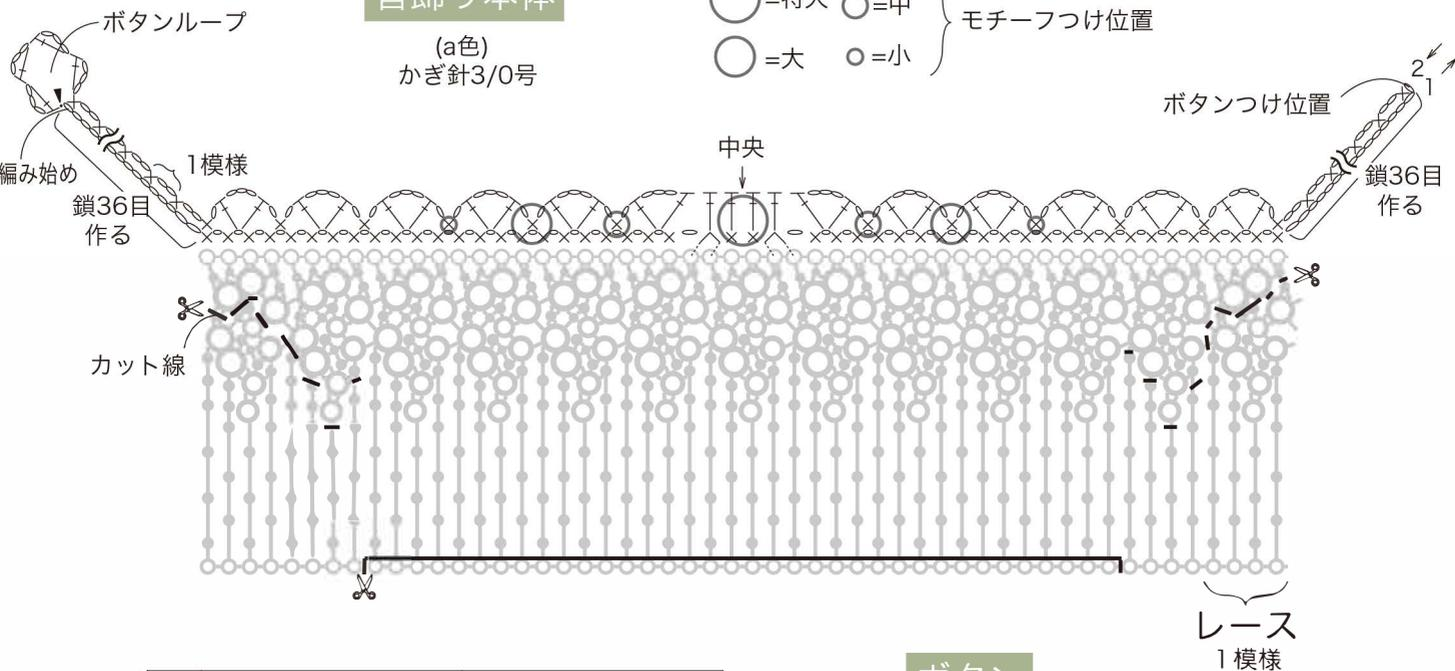
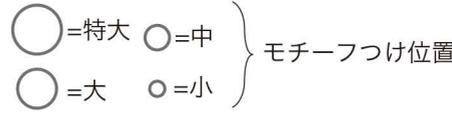


- ◆使用糸 コロポックル《マルチカラー》(25g玉巻)  
 ①ブルー系(No.106)0.3玉(廃色)、パープル系(No.101)0.2玉  
 ②グリーン系(No.104)0.3玉(廃色)、ブルー系(No.106)0.2玉(廃色)
  - ◆副資材 ニット用フリンジレース ①(H906-003-3・パープル) ②(H906-003-4・レッド) 各13模様(約35cm)
  - ◆使用針 ハマナカアミアミ片かぎ針(金属製)3/0号
  - ◆サイズ 首飾り:首回り52cm。
  - ◆編み方 糸は1本どりで、指定の号数針で編みます。レースを指定位置でカットします。
- 首飾り本体… レースから目を拾い、模様編みで編みます。ボタンを図のように編み、指定位置にとじつめます。  
 花モチーフ… 共糸鎖の作り目で図のように編んでまとめ、指定位置にとじつめます。



### 首飾り本体

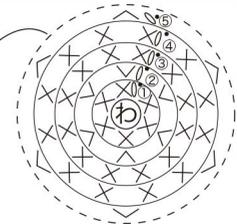


	a色	b色
①	ブルー系(No.106)	パープル系(No.101)
②	グリーン系(No.104)	ブルー系(No.106)

### ボタン

a色 (1個)  
かぎ針3/0号

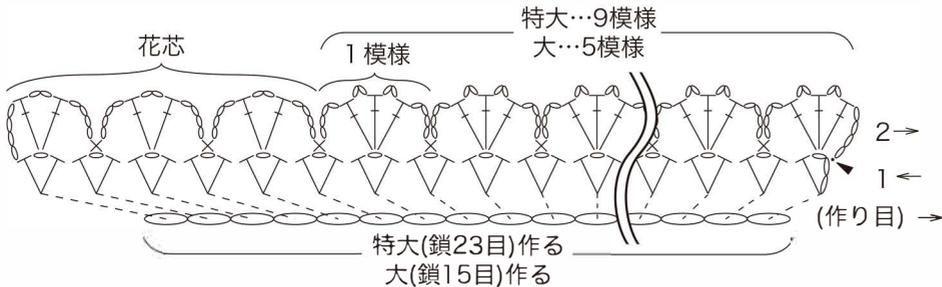
余り糸を入れて  
最終段6目の頭目  
に糸を通してしぼる



### 花モチーフ

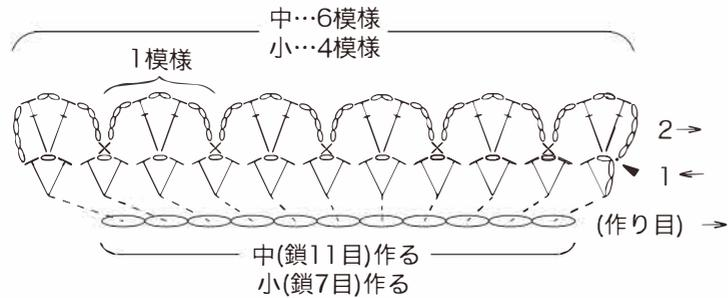
特大…b色(1枚) 中…a色(2枚)  
大…b色(2枚) 小…a色(2枚)

かぎ針3/0号



※鎖は束に拾う

- × = 細編み
- ∨ = 細編み2目編み入れる
- ┆ = 中長編み
- ∧ = 細編み2目1度
- ┆ = 長編み
- ▲ = 糸を切る



### <花モチーフの仕上げ方>

